

¿Cómo puedo agendar reuniones en Zoom?

Para programar una reunión lo puede hacer de dos maneras.

1.- Por medio de la página en <https://zoom.us/meeting/schedule> ingresando su correo y contraseña registrado en Aulas Virtuales.

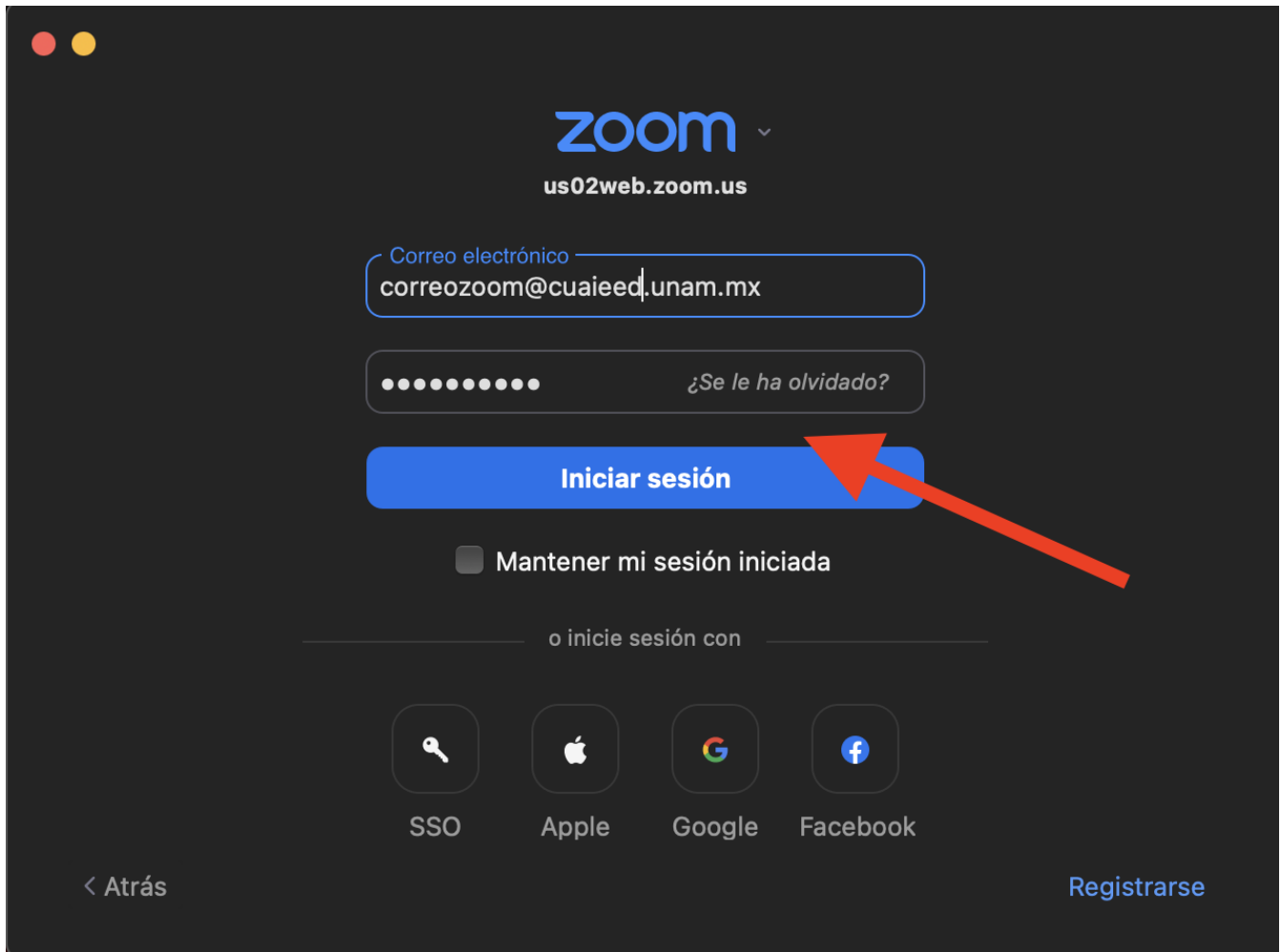
Dirigase a Reuniones -> programar reunión. Puede apoyarse del siguiente video:

2.- A través del cliente de zoom, el cual puede bajar desde <https://zoom.us/download>

Inicie sesión usando su correo y contraseña registrados en Aulas Virtuales



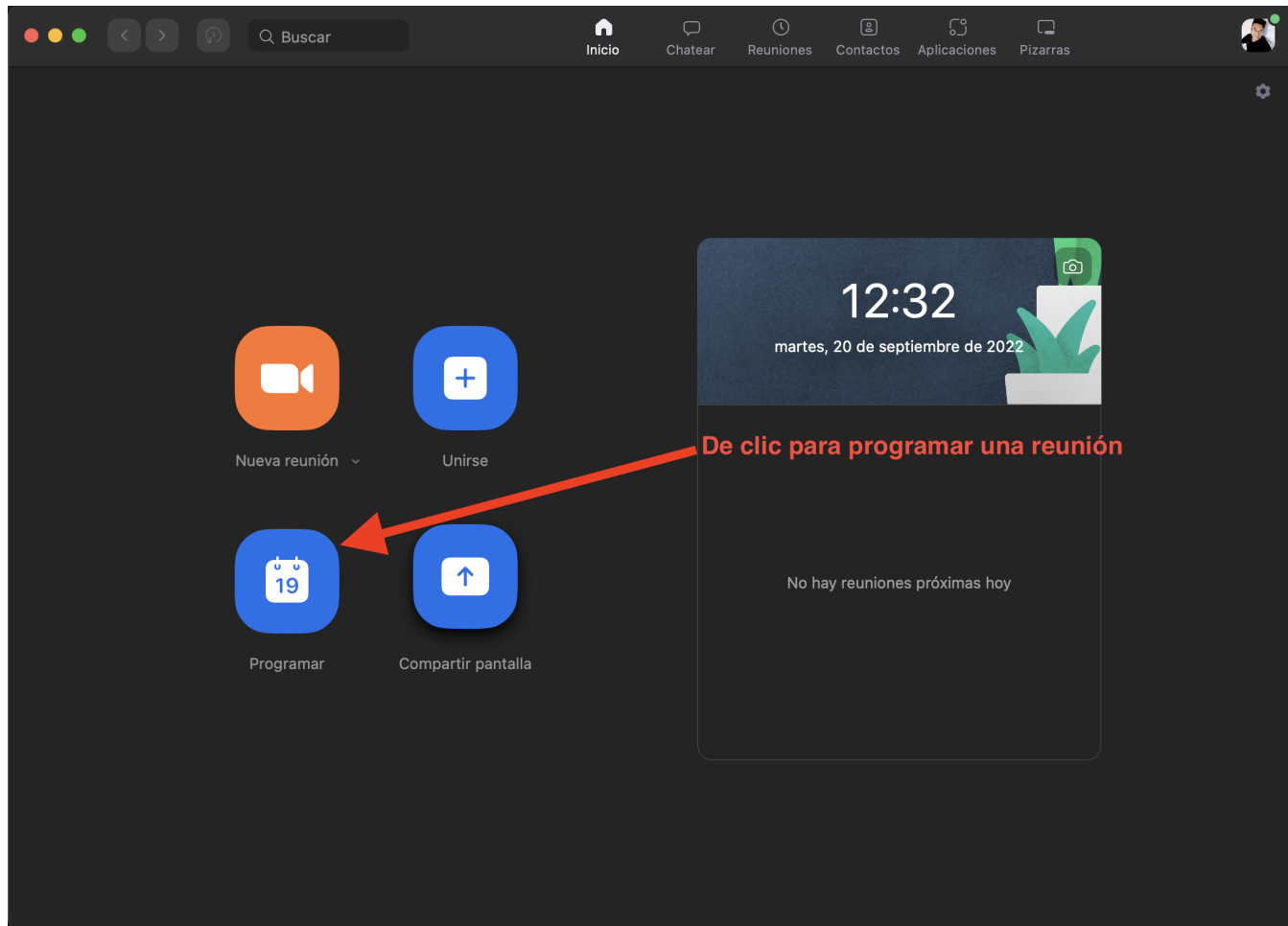
Zoom UNAM



The image shows the Zoom login page for UNAM. At the top, the Zoom logo is displayed in blue, followed by the URL "us02web.zoom.us". Below this, there is a text input field for the email address, labeled "Correo electrónico", containing "correozoom@cuaieed.unam.mx". Underneath the email field is a password field represented by a series of dots, with a link "¿Se le ha olvidado?" to its right. A prominent blue button labeled "Iniciar sesión" is positioned below the password field, with a red arrow pointing to it from the right. Below the button is a checkbox labeled "Mantener mi sesión iniciada". A horizontal separator line is followed by the text "o inicie sesión con". Below this, there are four circular icons for social login: SSO (key icon), Apple (apple icon), Google (G icon), and Facebook (f icon). At the bottom left is a link "< Atrás" and at the bottom right is a link "Registrarse".

Al ingresar podrá dar clic en "Programar".

Zoom UNAM



Elija el tema, fecha y hora, duración, seguridad, entidad academica, materia de su reunión y de clic en Guardar.

Programar reunión

Tema

Reunión de Zoom

Fecha y hora

20/ 9/2022

13:00

al

13:30

20/ 9/2022

☐ Reunión recurrente

Zona horaria: Ciudad de México

ID de la reunión

☒ Generar automáticamente ☐ ID personal de la reunión

Seguridad

☒ Código de acceso 28 ?

Solo los usuarios que tienen el enlace de invitación o código de acceso pueden unirse...

☒ Sala de espera
Solo los usuarios admitidos por el anfitrión pueden unirse a la reunión

☐ Solo los usuarios autenticados pueden unirse: Iniciar sesión en Zoom

Vídeo

Anfitrión ☒ Activado ☐ Desactivado

Participantes ☐ Activado ☒ Desactivado

Audio

☐ Teléfono ☐ Audio del ordenador ☒ Audio del teléfono y del ordenador

Marcar desde México y Estados Unidos [Editar](#)

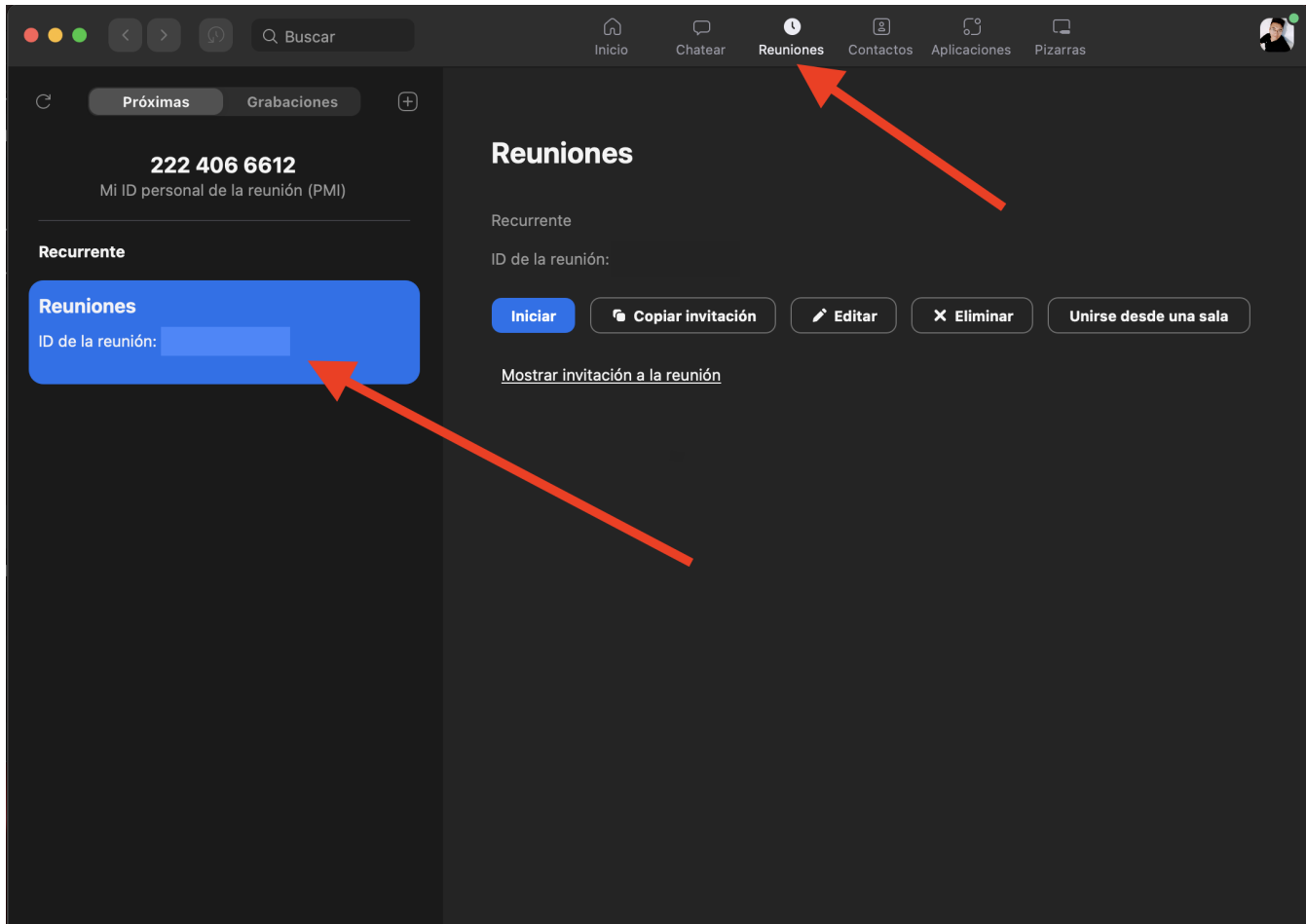
Calendario

Cancelar

Guardar

Zoom UNAM

Puede regresar a su cliente y dar clic en el botón superior "Reuniones" y verá la sesión agendada con los datos que completo en el registro anterior.



Solución única ID: #1082

Autor: Admin DSL

Última actualización: 2022-09-20 20:05